

4月時力政情報告

防疫議題、滿意度與 韓國瑜罷免案評估

民調發布記者會







防疫議題、滿意度

針對台灣地區20縣市年滿20歲之一般民眾





□ 調查對象

-戶籍在台灣地區20縣市·年滿20歲的一般民眾

□ 調查方法

-採用市話調查方式,以分層比例隨機抽樣進行

□ 調查時間

-109年4月17日-109年4月18日,下午14:00-17:30以及晚上18:30~22:00

□ 抽樣方法

--分層比例隨機抽樣法

□ 抽樣誤差

-共完成813份有效樣本,在95%信心水準下,抽樣誤差為正負3.44個百分點

□ 樣本代表性分析

-依最新人口資料,進行戶籍地、性別、年齡和教育程度加權處理





壹、總統及行政院長**滿**意度

- □ 蔡英文總統上任以來表現滿意度
- 行政院長蘇貞昌上任以來表現滿意度
- 貳、國會各黨表現滿意度
- 民眾覺得哪個政黨最能夠堅持公平正義、 清查弊案、杜絕酬庸
- 叁、武漢肺炎相關議題
- □ 民眾因疫情關係被要求「減少工時、減 班休息或休無薪假」的情況
- □ 民眾對「減稅」因應疫情衝擊的贊成度
- □ 民眾對六都市長中,誰的防疫表現感到 最滿意
- 民眾對於未來疫情的走向的樂觀程度
- □ 五一連假,民眾的出遊意願

肆、台灣正名與WHA相關議題

- □ 「中華職棒」正名為「台灣職棒」的支 持度
- □ 「政府繼續爭取參加世界衛生大會」的 看法
- □ 我國「參與世界衛生大會之名稱」的看法
- □ 「中國軍機繞台行為」對台灣惡意程度
 之感受





3

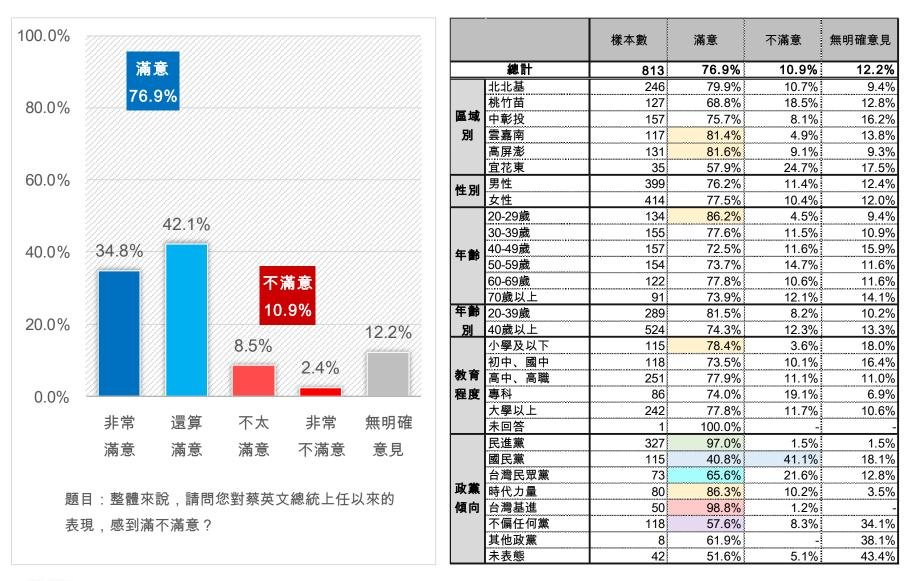


總統及行政院長滿意度





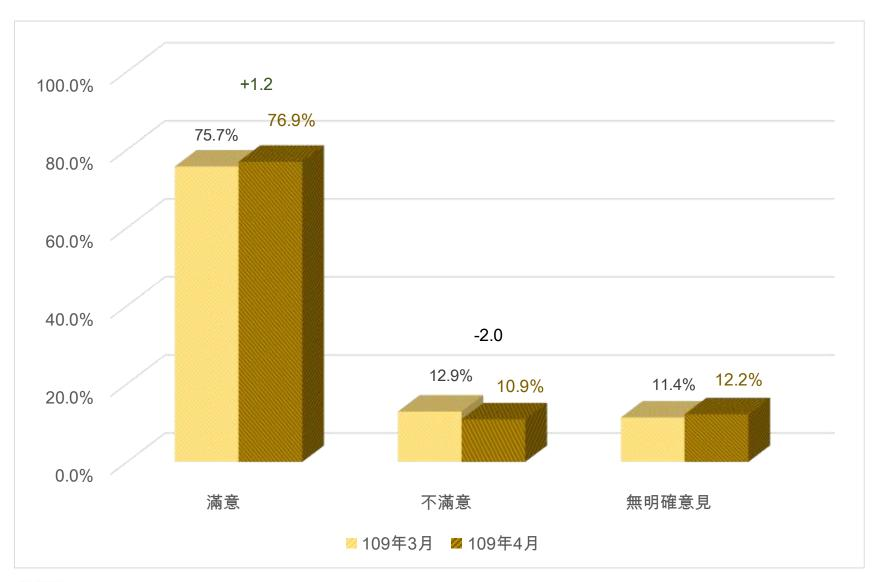
76.9%的民眾對於蔡英文總統上任以來的表現感到滿意





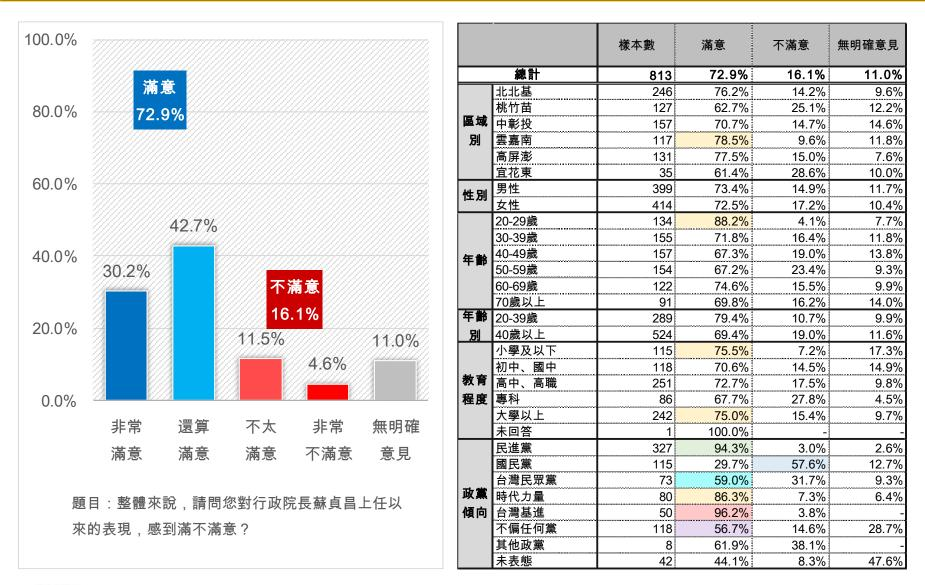
5

和109年3月的調查結果相比· 蔡英文總統的滿意度沒有太大的變化



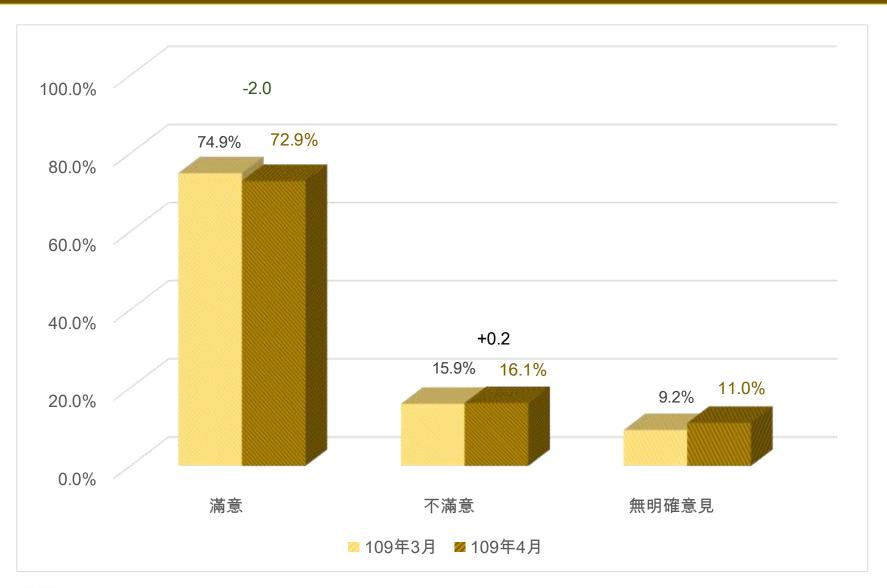


72.9%的民眾對於行政院長蘇貞昌上任以來的表現感到滿意



趨勢 · 民意調查

和109年3月的調查結果相比· 蘇貞昌院長的滿意度稍微減少2.0個百分點





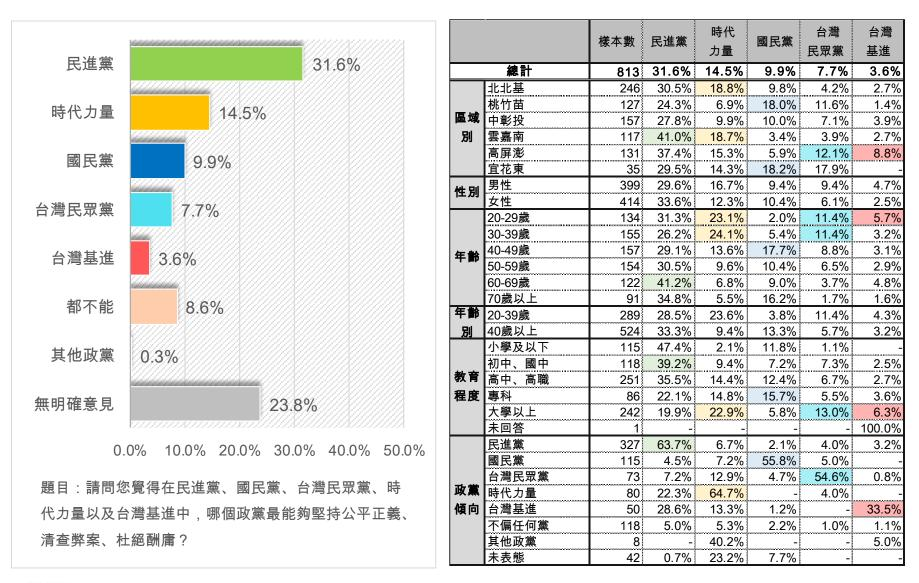








民眾認為哪個政黨最能堅持公平正義、查弊案、杜絕酬庸: 民進黨31.6%、時代力量14.5%、國民黨9.9%



 註:因版面關係,交叉分析僅放入國會五大政黨之交叉分析結果

和109年3月的調查結果相比,

民眾認為民進黨、時代力量能夠堅持公平正義查弊案的比例增加





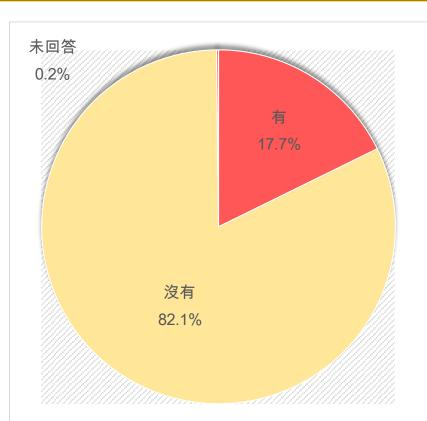


武漢肺炎相關議題





17.7%全職工作或部分工時的民眾, 有因疫情關係而被要求減少工時、減班休息或是休無薪假

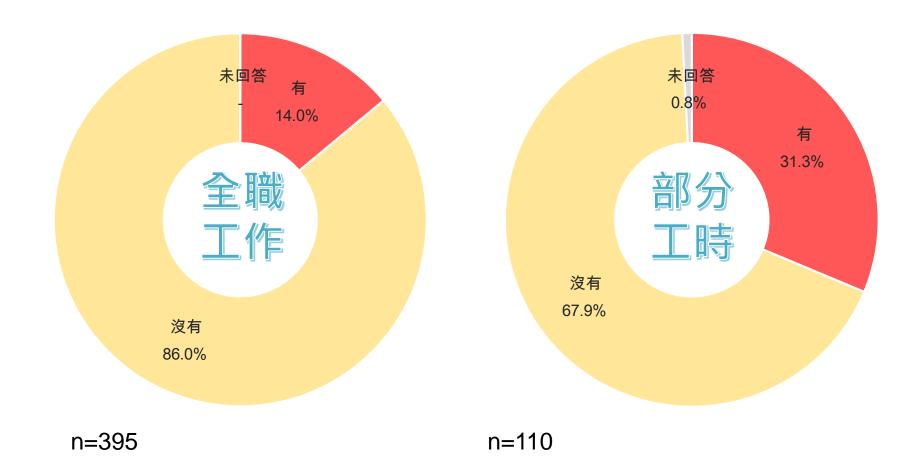


題目:【詢問全職工作或部分工時者】隨著疫情擴散, 進而影響到經濟,許多企業採取減少工時、減班休息或 是無薪假等措施因應。請問,您有沒有因為疫情的關係 而被要求減少工時、減班休息或是休無薪假的狀況? (N=505)

	-	樣本數	有	沒有	未回答
	總計	505	17.7%	82.1%	0.2%
	北北基	150	18.5%	81.5%	-
	桃竹苗	80	21.7%	77.2%	1.1%
區域	中彰投	102	12.1%	87.9%	-
別	雲嘉南	68	20.3%	79.7%	-
	高屏澎	89	18.9%	81.1%	-
	宜花東	16	9.0%	91.0%	-
性別	男性	287	14.7%	85.3%	-
ᅚᄭ	女性	218	21.7%	77.9%	0.4%
	20-29歲	76	12.6%	87.4%	-
	30-39歲	133	28.8%	71.2%	-
年齡	40-49歲	124	9.9%	90.1%	-
-1- Mb	50-59歲	107	13.9%	86.1%	-
	60-69歲	48	20.4%	77.7%	1.9%
	70歲以上	17	27.8%	72.2%	-
年齡	20-39歲	209	22.9%	77.1%	-
別	40歲以上	296	14.1%	85.6%	0.3%
	小學及以下	35	21.3%	76.1%	2.6%
教育	初中、國中	69	16.4%	83.6%	-
	高中、高職	168	23.8%	76.2%	-
程度	專科	61	19.2%	80.8%	-
	大學以上	172	11.1%	88.9%	-
	民進黨	199	12.5%	87.0%	0.4%
	國民黨	66	19.6%	80.4%	-
	台灣民眾黨	52	24.3%	75.7%	-
政黨	時代力量	52	37.0%	63.0%	-
傾向	台灣基進	30	3.1%	96.9%	-
	不偏任何黨	71	14.7%	85.3%	-
	其他政黨	7	48.1%	51.9%	-
	未表態	27	17.5%		-

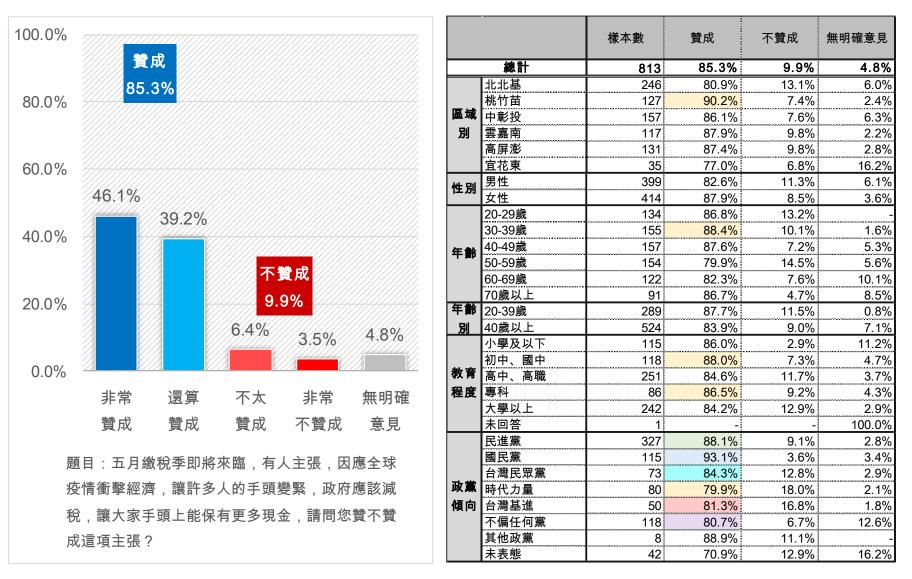


這波疫情對於<mark>部分工時</mark>的勞工衝擊較大, 超過3成部分工時的民眾表示有因為疫情被要求減少工時、減班 休息或休無薪假



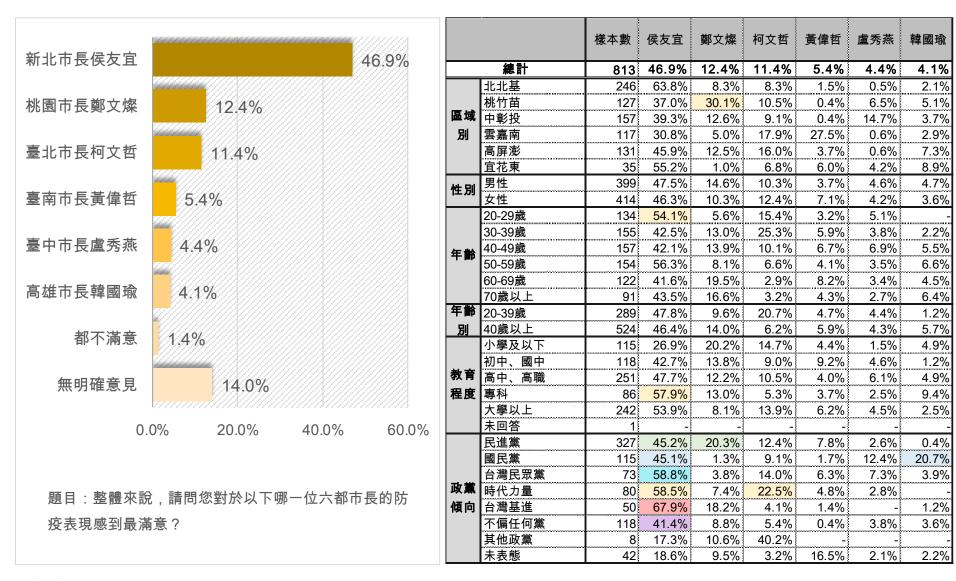


85.3%的民眾贊成「政府應該要減稅」來因應疫情



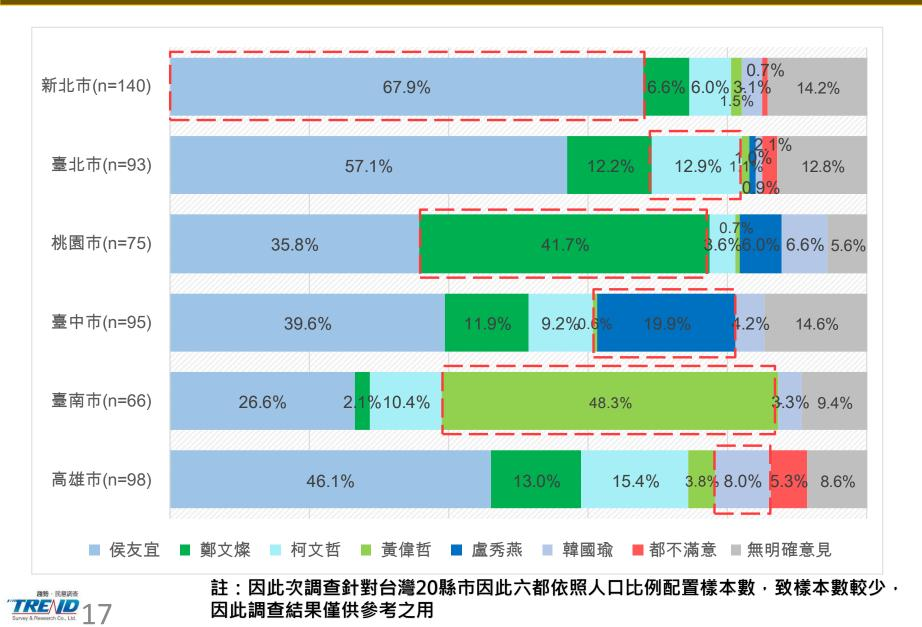
趨勢·民意調查 TRE D 1 5 Survey & Research Co., Ltd.

民眾對哪位六都市長的防疫表現最滿意: 新北侯友宜(46.9%)、桃園鄭文燦(12.4%)、臺北柯文哲(11.4%)





新北市、桃園市、臺南市三個縣市的市民 最滿意自家市長的防疫表現



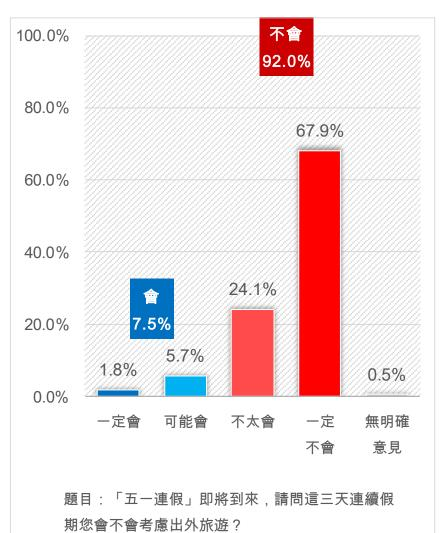
敦睦艦隊群聚感染爆發前, 70.5%的民眾對於疫情未來走向感到樂觀



		樣本數	樂觀	不樂觀	無明確意見
	總計	813	70.5%	25.4%	4.1%
	北北基	246	75.2%	22.1%	2.8%
	桃竹苗	127	62.1%	35.3%	2.7%
區域	中彰投	157	74.3%	20.6%	5.1%
別	雲嘉南	117	69.7%	28.5%	1.9%
	高屏澎	131	69.2%	24.9%	5.8%
	宜花東	35	57.9%	26.1%	16.0%
性別	男性	399	69.0%	26.5%	4.5%
	女性	414	71.9%	24.4%	3.8%
	20-29歲	134	78.8%	19.9%	1.2%
	30-39歲	155	67.9%	30.6%	1.5%
年齡	40-49歲	157	71.1%	26.7%	2.2%
	50-59歲	154	72.7%	23.0%	4.4%
	60-69歲	122	73.2%	23.9%	2.9%
	70歲以上	91	54.2%	28.4%	17.4%
年齡	20-39歲	289	73.0%	25.7%	1.4%
別	40歲以上	524	69.1%	25.2%	5.7%
	小學及以下	115	59.1%	29.0%	11.9%
	初中、國中	118	65.3%	30.0%	4.7%
教育	高中、高職	251	71.3%	26.1%	2.6%
程度	專科	86	70.1%	25.1%	4.8%
	大學以上	242	77.9%	20.5%	1.5%
	未回答	1	-	100.0%	-
	民進黨	327	77.8%	18.1%	4.0%
	國民黨	115	61.3%	37.5%	1.2%
	台灣民眾黨	73	68.2%	31.8%	-
政黨	時代力量	80	77.3%	16.9%	5.8%
傾向	台灣基進	50	73.5%	26.5%	-
	不偏任何黨	118	59.3%	33.2%	7.6%
	其他政黨	8	59.9%	40.2%	-
	未表態	42	59.0%	28.3%	12.7%

註: 敦睦艦隊在4/19爆發21名官兵感染·本次調查時間為4/17至4/18

92.0%的民眾表示在此次五一連假不會考慮出外旅遊



		樣本數	會	不會	無明確意見
	總計	813	7.5%		0.5%
	北北基	246	9.3%	89.8%	0.9%
	桃竹苗	127	8.7%	90.8%	0.5%
區域	中彰投	157	7.6%	92.2%	0.2%
別	雲嘉南	117	5.6%	94.4%	-
	高屏澎	131	4.8%	94.5%	0.7%
	宜花東	35	4.2%	95.8%	-
性別	男性	399	8.8%	90.8%	0.4%
	女性	414	6.1%	93.3%	0.6%
	20-29歲	134	6.6%	93.4%	-
	30-39歲	155	9.7%	89.7%	0.7%
年齢	40-49歲	157	4.8%	95.2%	-
	50-59歲	154	10.4%	88.4%	1.2%
	60-69歲	122	7.5%	92.2%	0.2%
	70歲以上	91	4.2%	94.8%	1.0%
年齡	20-39歲	289	8.3%	91.4%	0.4%
別	40歲以上	524	7.0%	92.4%	0.6%
	小學及以下	115	9.5%	89.7%	0.8%
	初中、國中	118	8.6%	91.4%	-
教育	高中、高職	251	5.2%	94.0%	0.8%
程度	專科	86	7.8%	91.9%	0.4%
	大學以上	242	8.1%	91.5%	0.4%
	未回答	1	-	100.0%	-
	民進黨	327	7.2%	92.5%	0.3%
	國民黨	115	6.4%	93.6%	-
	台灣民眾黨	73	9.2%	90.8%	-
政黨	時代力量	80	7.4%	92.6%	-
傾向	台灣基進	50	16.7%	83.3%	-
	不偏任何黨	118	6.1%	92.0%	1.9%
	其他政黨	8	12.3%	87.7%	-
	未表態	42	0.6%	97.2%	2.2%



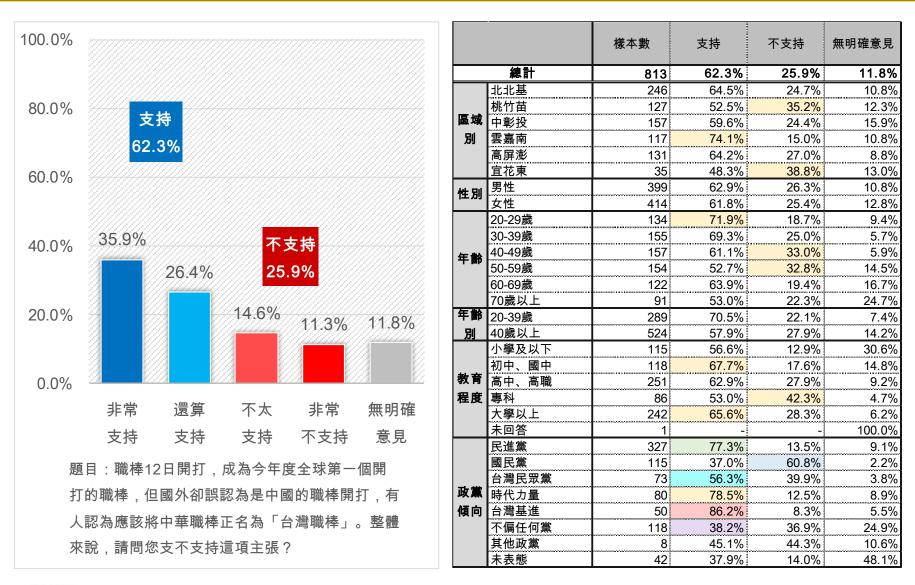


台灣正名與WHA相關議題



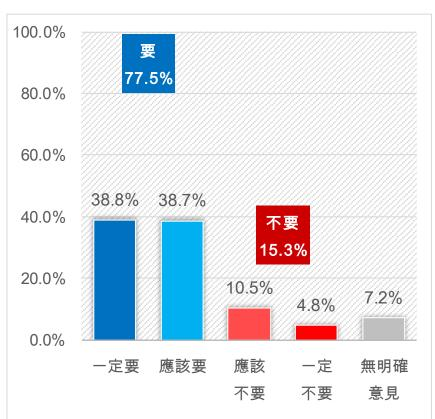


62.3%的民眾支持將「中華職棒」正名為「台灣職棒」





77.5%的民眾認為我國政府要繼續爭取參加即將到來的世界衛 生大會

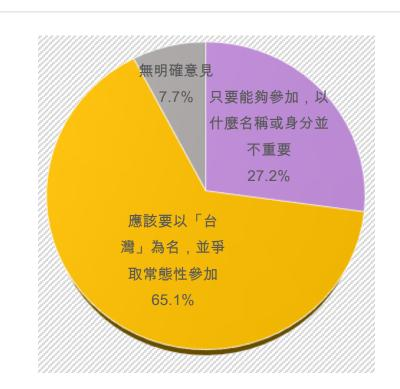


題目:台灣防疫能力受國際肯定,包含美國在內有許多 國家力挺台灣加入世界衛生組織(WHO),但也有人 對於WHO以及秘書長譚德塞的發言感到不滿。世界衛 生大會(WHA)將在五月中舉行,請問您認為我國政府要 不要繼續爭取參加即將到來的世界衛生大會(WHA)?

		樣本數	要	不要	無明確意見
	總計	813	77.5%	15.3%	7.2%
	北北基	246	77.1%	17.7%	5.2%
	桃竹苗	127	76.6%	14.9%	8.5%
區域	中彰投	157	78.1%	14.7%	7.2%
別	雲嘉南	117	81.0%	11.2%	7.7%
	高屏澎	131	76.1%	15.9%	8.0%
	宜花東	35	75.7%	12.2%	12.1%
性別	男性	399	80.2%	16.4%	3.3%
	女性	414	75.0%	14.1%	11.0%
	20-29歲	134	86.2%	13.8%	-
	30-39歲	155	78.5%	19.5%	1.9%
年齢	40-49歲	157	78.3%	18.5%	3.3%
	50-59歲	154	74.6%	15.6%	9.8%
	60-69歲	122	76.6%	11.2%	12.2%
	70歲以上	91	68.1%	9.3%	22.6%
年齡	20-39歲	289	82.1%	16.9%	1.0%
別	40歲以上	524	75.1%	14.3%	10.6%
	小學及以下	115	61.8%	11.0%	27.2%
	初中、國中	118	82.6%	9.9%	7.5%
教育	高中、高職	251	79.0%	16.4%	4.5%
程度	專科	86	64.5%	31.3%	4.1%
	大學以上	242	86.1%	12.9%	1.0%
	未回答	1	-	-	100.0%
	民進黨	327	84.0%	9.9%	6.1%
	國民黨	115	71.6%	19.8%	8.7%
	台灣民眾黨	73	74.9%	23.7%	1.4%
政黨	時代力量	80	78.7%	19.3%	2.1%
傾向	台灣基進	50	69.7%	26.5%	3.7%
	不偏任何黨	118	67.6%	17.0%	15.4%
	其他政黨	8	84.4%	15.6%	-
	未表態	42	82.0%		14.6%



65.1%的民眾認為我國應該要以「台灣」為名· 並爭取常態性參加WHA



題目:台灣曾於2009年至2016年用「中華臺北」為名, 以觀察員身分參加WHA。關於台灣應該要如何參加 WHA,有人認為「只要能夠參加,以什麼名稱或身分並 不重要」;也有人認為「應該要以『台灣』為名,並爭 取常態性參加」。請問以上兩種說法,哪一個比較接近 您的想法?

	•	樣本數	什麼名稱/身 分並不重要	以「台灣」 並爭取常態 性參加	無明確 意見
	總計	813	27.2%	65.1%	7.7%
	北北基	246	28.0%	64.0%	8.0%
	桃竹苗	127	36.2%	57.1%	6.7%
區域	中彰投	157	25.4%	65.4%	9.2%
別	雲嘉南	117	25.3%	70.1%	4.7%
	高屏澎	131	19.7%	72.0%	8.3%
	宜花東	35	30.6%	57.4%	12.1%
性別	男性	399	31.0%	61.4%	7.6%
ᅚᄭ	女性	414	23.4%	68.6%	7.9%
	20-29歲	134	21.4%	77.1%	1.5%
	30-39歲	155	38.3%	61.7%	-
年齡	40-49歲	157	30.3%	59.1%	10.6%
	50-59歲	154	27.7%	64.1%	8.2%
	60-69歲	122	18.7%	71.2%	10.1%
	70歲以上	91	21.5%	57.1%	21.4%
年齡	20-39歲	289	30.5%	68.8%	0.7%
別	40歲以上	524	25.3%	63.1%	11.6%
	小學及以下	115	12.0%	63.2%	24.8%
	初中、國中	118	20.7%	71.4%	7.9%
教育	高中、高職	251	31.4%	65.0%	3.5%
程度	專科	86	32.4%	56.4%	11.2%
	大學以上	242	31.3%	66.3%	2.3%
	未回答	1	-	-	100.0%
	民進黨	327	13.9%	82.3%	3.7%
	國民黨	115	54.9%	35.8%	9.3%
	台灣民眾黨	73	35.1%	62.4%	2.5%
政黨	時代力量	80	33.6%	65.3%	1.1%
傾向	台灣基進	50	22.8%	73.5%	3.7%
	不偏任何黨	118	33.0%	48.9%	18.1%
	其他政黨	8	52.5%	21.7%	25.8%
	未表態	42	12.5%		29.0%



65.8%民眾認為中國軍機繞台行為對台灣存有惡意



		樣本數	沒惡意	有惡意	無明確意見
	總計	813	24.5%	65.8%	9.7%
	北北基	246	21.5%	67.6%	10.9%
	桃竹苗	127	34.2%	57.5%	8.2%
區域	中彰投	157	25.2%	64.7%	10.1%
別	雲嘉南	117	28.2%	66.0%	5.8%
	高屏澎	131	14.6%	77.6%	7.8%
	宜花東	35	30.8%	43.7%	25.5%
性別	男性	399	24.7%	66.8%	8.5%
	女性	414	24.2%	64.9%	10.9%
	20-29歲	134	20.8%	77.5%	CONTRACTOR OF CO
	30-39歲	155	35.3%	63.1%	1.5%
年齢	40-49歲	157	27.1%	67.8%	5.1%
	50-59歲	154	25.6%	63.3%	11.2%
	60-69歲	122	16.0%	67.3%	16.7%
	70歲以上	91	15.9%	52.5%	31.6%
年齡	20-39歲	289	28.6%	69.8%	1.6%
別	40歲以上	524	22.1%	63.7%	14.2%
	小學及以下	115	25.8%	43.4%	30.8%
	初中、國中	118	28.4%	58.2%	13.4%
教育	高中、高職	251	24.5%	69.5%	6.1%
程度	專科	86	29.8%	67.4%	2.8%
	大學以上	242	20.0%	76.3%	3.8%
	未回答	1	-	-	100.0%
	民進黨	327	15.7%	78.4%	5.9%
	國民黨	115	49.4%	40.6%	10.0%
_	台灣民眾黨	73	32.5%	63.6%	3.9%
政黨	時代力量	80	16.8%	80.4%	2.8%
傾向	台灣基進	50	17.9%	78.9%	3.1%
	不偏任何黨	118	27.5%	50.0%	22.5%
	其他政黨	8	46.3%	53.7%	-
	未表態	42	20.1%	44.4%	35.6%





韓國瑜罷免案評估

針對高雄市38個行政區年滿20歲之一般民眾





□ 調查對象

--戶籍在高雄市38個行政區·年滿20歲的一般民眾

□ 調查方法

-採用市話調查方式,以分層比例隨機抽樣進行

□ 調查時間

-109年4月18日-109年4月20日,下午14:00-17:30以及晚上18:30~22:00

□ 抽樣方法

--分層比例隨機抽樣法

□ 抽樣誤差

-共完成805份有效樣本,在95%信心水準下,抽樣誤差為正負3.50個百分點

□ 樣本代表性分析

-依最新人口資料,進行戶籍地、性別、年齡和教育程度加權處理





- 壹、高雄市長及市府表現滿意度
- □ 高雄市長防疫表現滿意度
- □ 高雄市府除弊成效滿意度
- □ 高雄市長經濟表現滿意度
- □ 高雄市長上任以來整體表現滿意度
- <mark>貳、高雄市議會相關議題</mark>
- □ 市民認為高雄市議會哪個政黨的議員表 現最能夠有效監督高雄市政府
- □ 市民認為議會臨時會韓市長需不需要接 受議員質詢

- 叁、罷韓相關議題
 □市民認為政黨是否應該要介入罷免
 □市民會對罷免投下「同意」還是「不同意」,票
- □ 罷免投票日的投票意願



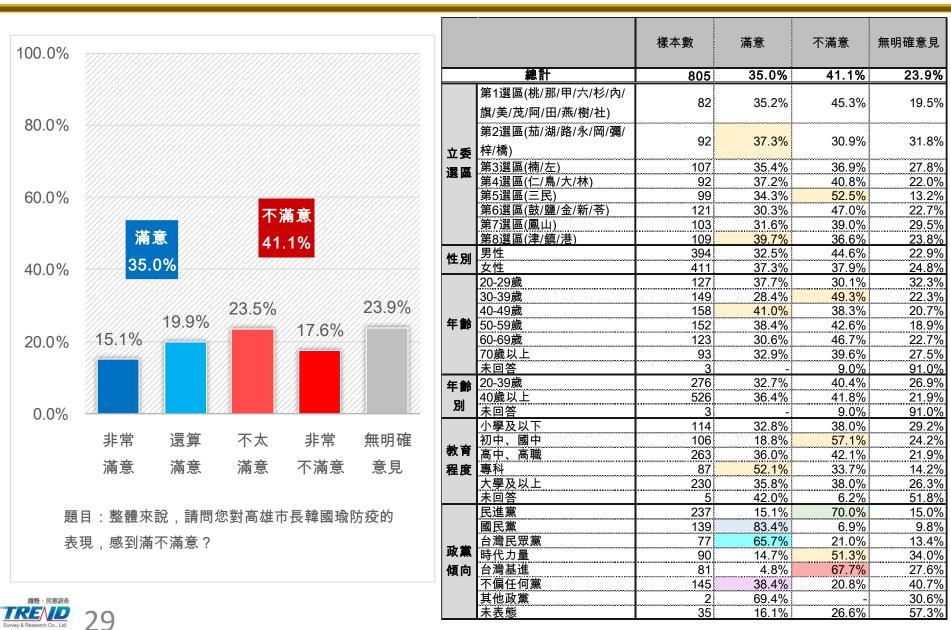




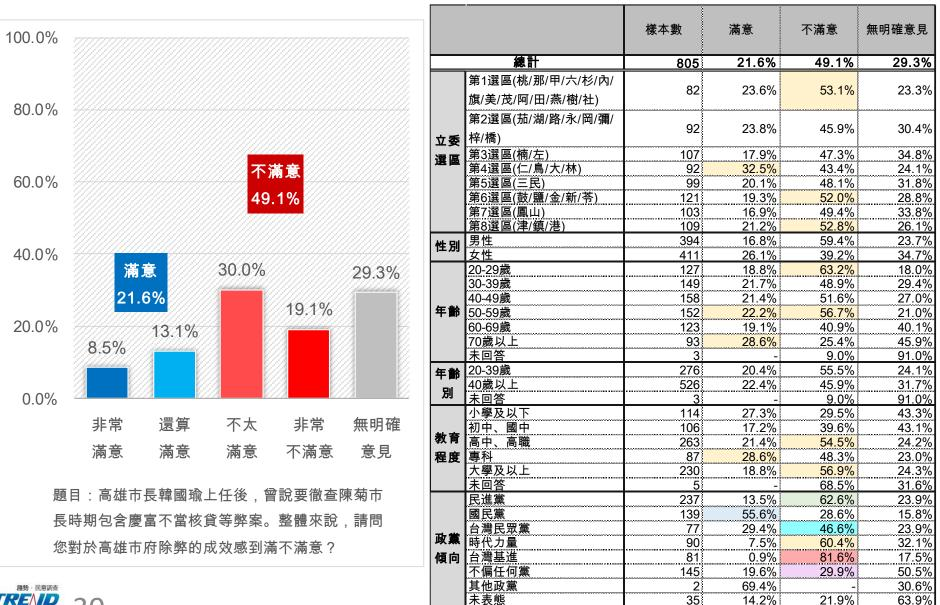




41.1%的高雄市民對於韓國瑜防疫的表現感到不滿意, 35.0%感到滿意

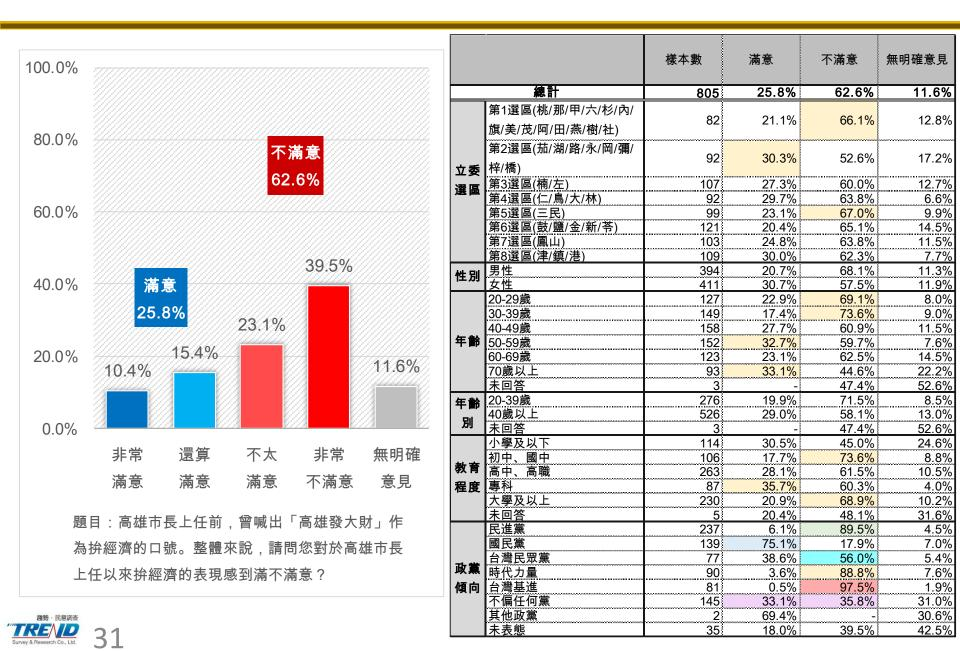


49.1%的高雄市民對於高雄市府除弊的表現感到不滿意

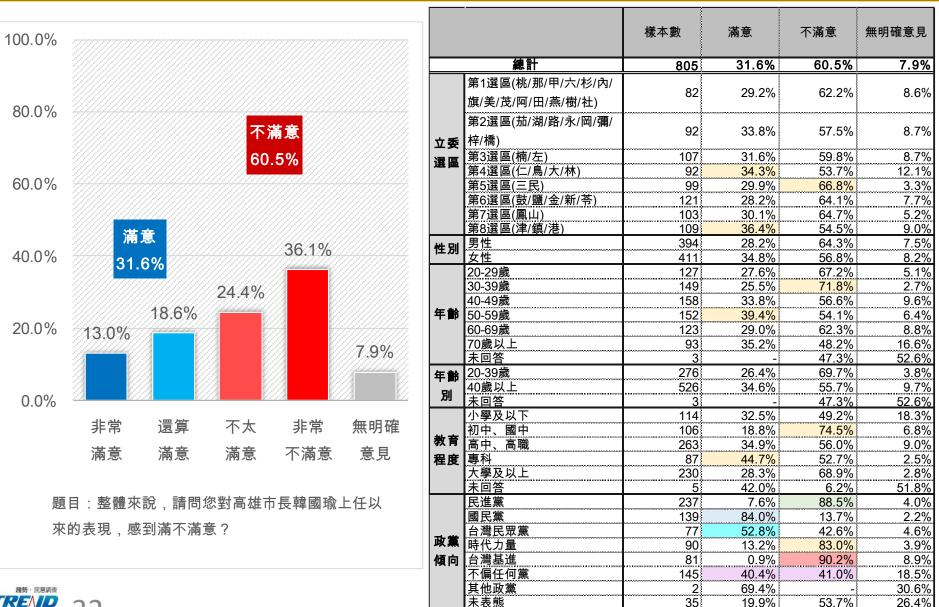




62.6%的高雄市民對於韓國瑜拚經濟的表現感到不滿意

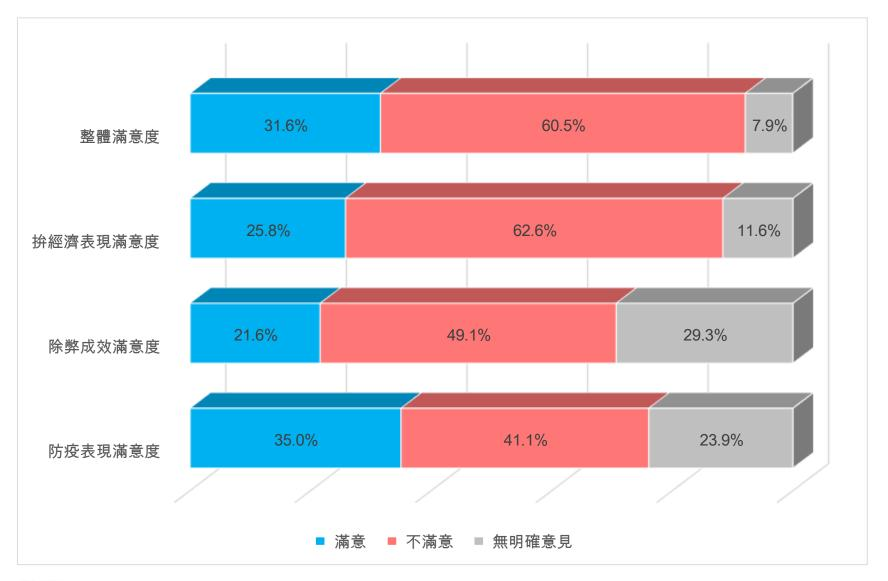


60.5%的高雄市民對於韓國瑜上任以來的表現感到不滿意





高雄市民對於防疫、除弊、拚經濟以及整體表現通通不滿意





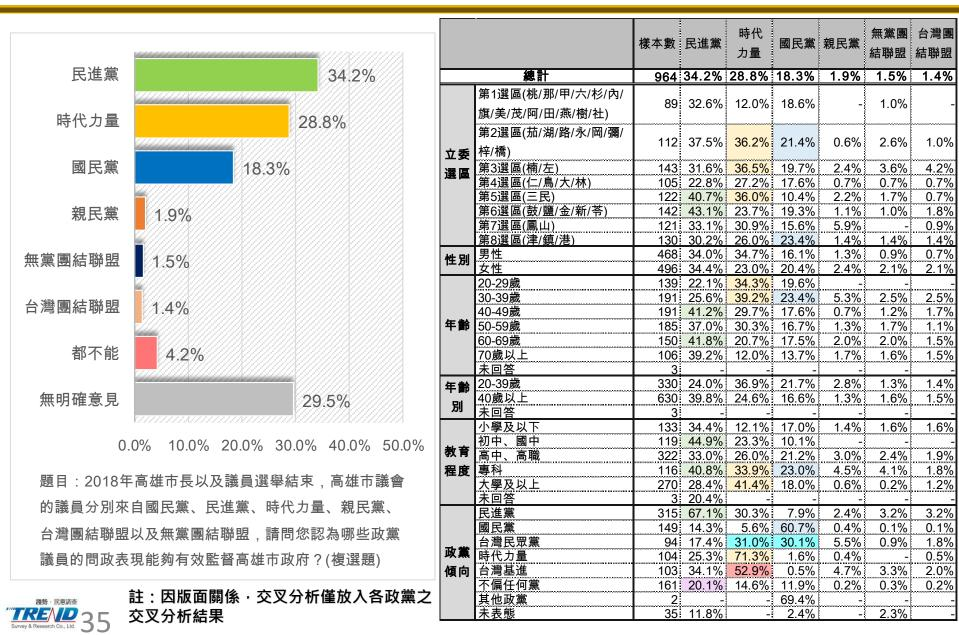


高雄市議會相關議題

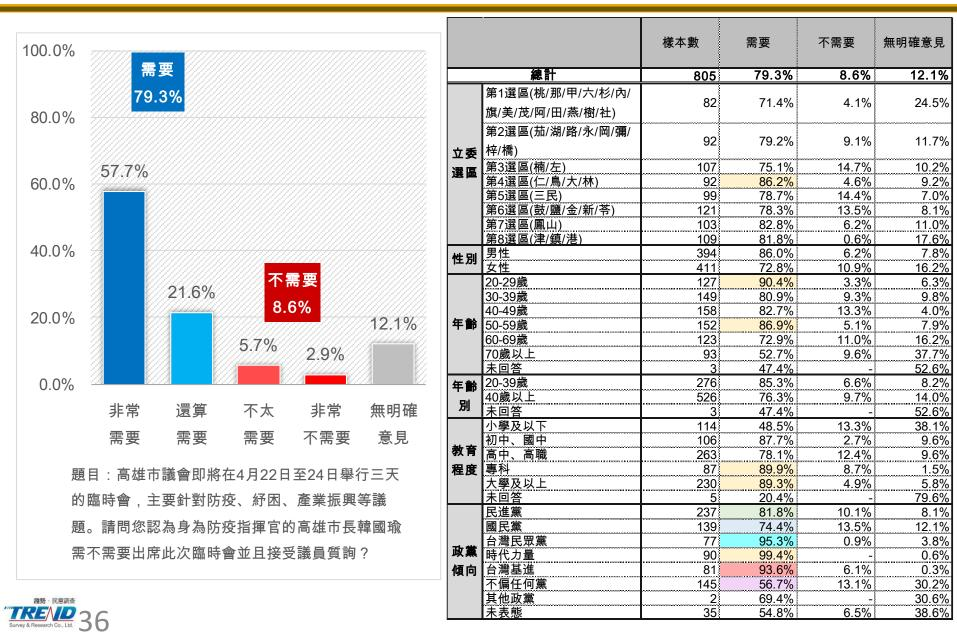




高雄市民認為哪個政黨議員的問政表現能夠有效監督市政府: 民進黨34.2%、時代力量28.8%、國民黨18.3%



79.3%的高雄市民認為韓國瑜需要出席此次議會的臨時會並且 接受議員質詢



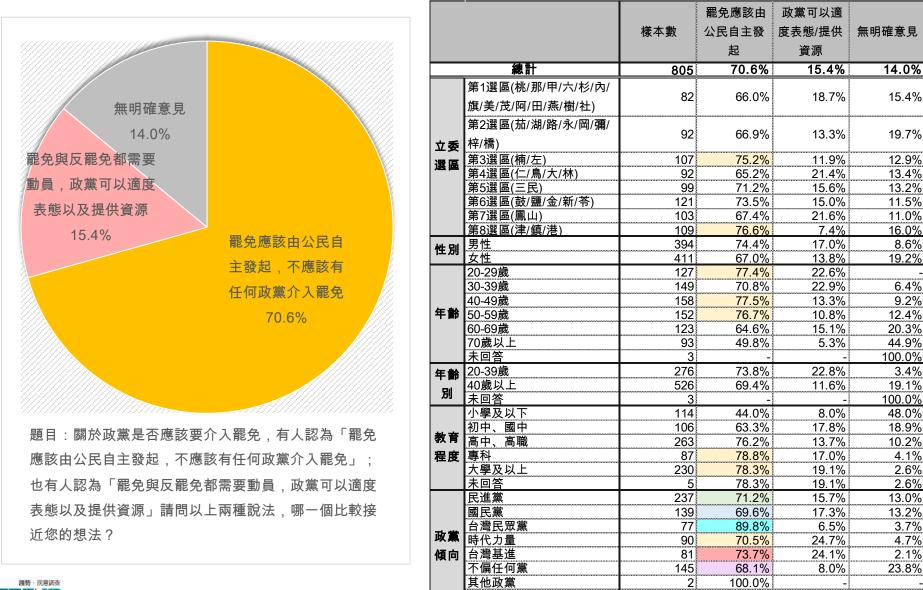


罷韓相關議題





70.6%的高雄市民認為罷免應該由公民自主發起, 不應該有任何政黨介入罷免



未表態

35

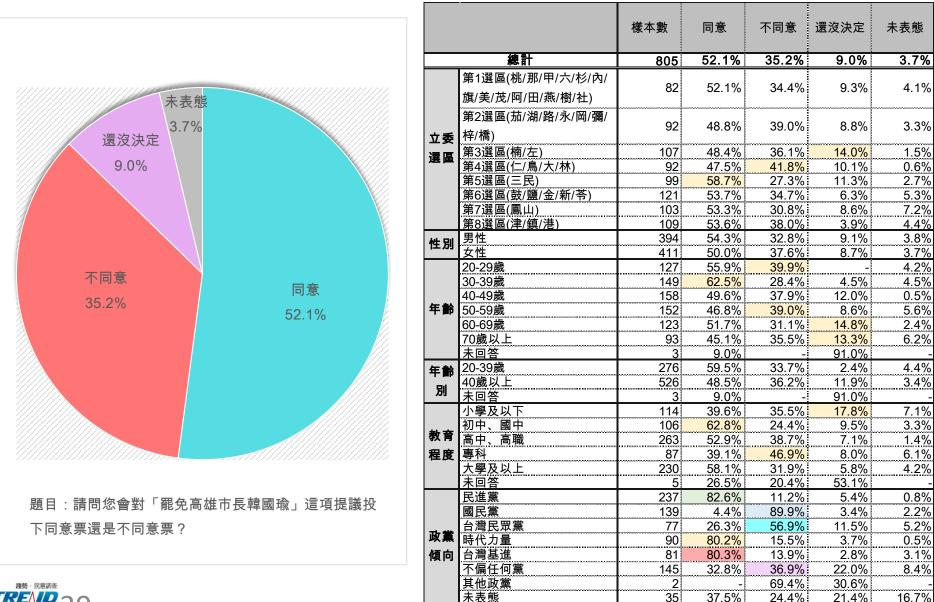
30.8%

11.9%

57.3%

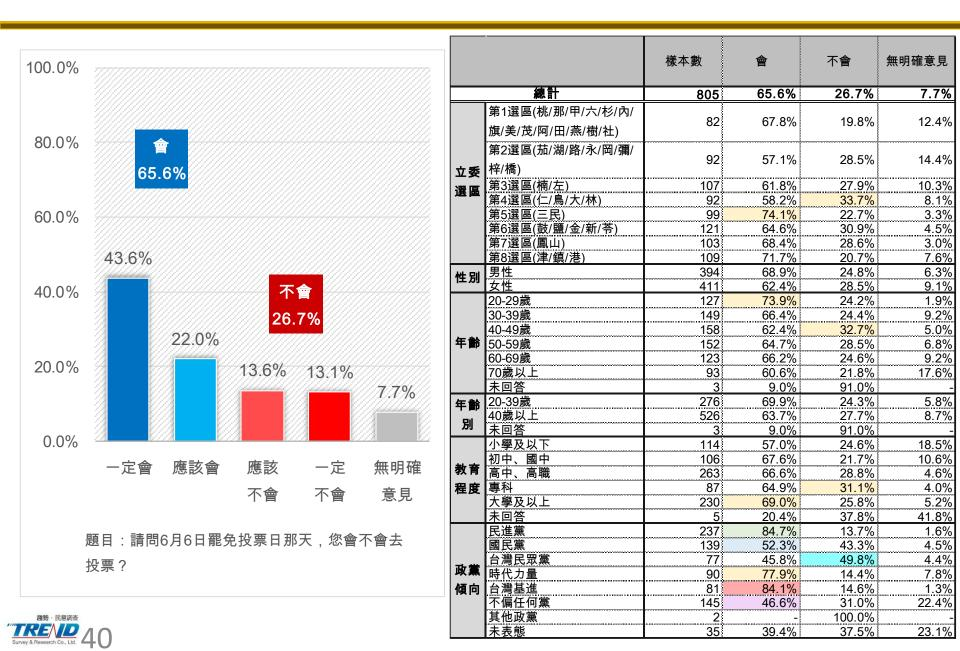


高雄市民對於「罷免高雄市長韓國瑜」的選擇: 同意52.1% v.s 不同意35.2%





65.6%的高雄市民表示罷免投票日那天會去投票





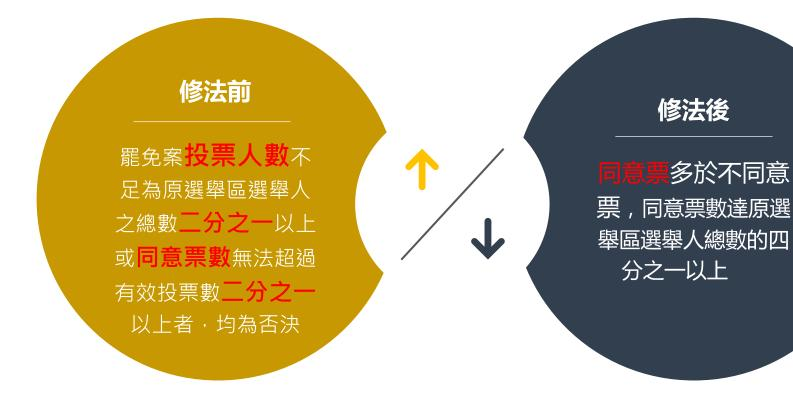
6月6日罷免案是否通過之評估

根據公職人員選舉罷免法第90條之規定, 罷免若需要通過則需要符合以下條件 ① 有效同意票數多於不同意票數 ② 同意票數達原選舉區選舉人總數四分之一以上 根據2018年縣市長選舉,高雄市選舉人數約228萬1692人。 若罷免案要通過則至少57萬423人投下同意票。

> 此章節將依照三種不一樣的假設設定, 預估整個罷免案是否通過 由於罷免案投票涉及「同意」與「不 同意」的投票意願、整體環境之不同 參數以及時間影響需視當下投票時空 環境而定,因此不必然等於投票結果



選罷法在2016年修法後取消需要投票人數達原選舉區選舉人之 總數二分之一以上之門檻





回顧歷次罷免投票,共同點為: 1.投票率都低於四成 2.同意票數遠高於不同意票數

投票日	類型	選區	姓名	連署人數	選舉人數	同意 票數	不同意 票數	投票率	
2017/12/16	立法委員	新北市第十二選舉區	黃國昌	25,120	255,551	48,693	21,748	27.8%	生通過 選罷法修法
2015/2/14	立法委員	臺北市第四選舉區	蔡正元	49,949	317,434	76,737	2,196	25.0%	
2005/9/20	鄉鎮市長	雲林縣林內鄉	陳河山	2,805	15,174	5,266	338	36.9%	不通過
1994/11/27	立法委員	臺北縣選舉區	詹裕仁	44,170	2,074,387	377,642	55,254	21.4%	不通過
1994/11/27	立法委員	臺北縣選舉區	林志嘉	44,586	2,074,387	367,496	65,301	21.4%	不通過
1994/11/27	立法委員	臺北縣選舉區	洪秀柱	44,176	2,074,387	367,363	65,545	21.4%	不通過
1994/11/27	立法委員	臺北縣選舉區	韓國瑜	44,266	2,074,387	377,822	55,541	21.4%	不通過
1995/1/22	立法委員	臺北市第二選舉區	魏鏞	20,435	914,623	68,239	10,009	8.6%	不通過



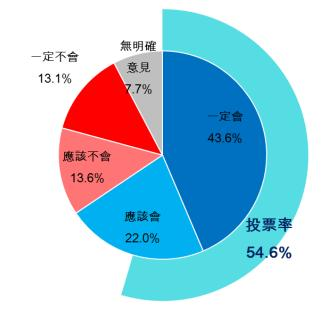


1.將民調結果中·投票意願

「一定會」權數設為1,「應該會」權數設為0.5,「不會」權數 設為0進行投票率估算

2.將民調結果中,「同意」以及「不同意」的比例直接換算為淨 得票率(假設同意與不同意的投票意願一致)

扒茜家.



技示 平:	
估計整體投票率為54.6%·有1	24萬5291人
會出來投票。	
淨得票率:	
同意59.7% v.s 不同意40.3%	
你你,你是我不同去要。	姓人

條件一(同意票大於不同意票): [46] 其中59.7%會投下同意票·40.3%投下不同 意票。



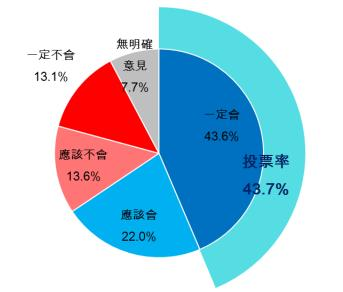
	民調結果	淨得票率		
同意	52.1%	59.7%		
不同意	35.2%	40.3%		
還沒決定	9.0%			
未表態	3.7%			

超勢 · 氏意調查 TREMD Survey & Research Co., Ltd. 444



1.將民調結果中·投票意願

「一定會」權數設為1,「應該會」權數設為0.5,「不會」權數 設為0,再將計算出的投票率以K值(0.8)進行調整(考量在調查中願 意接受訪問的受訪者,其政治參與意願較高)作為投票率估算 2.將民調結果中,「同意」以及「不同意」的比例直接換算為淨 得票率(假設同意與不同意的投票意願一致)



	民調結果	淨得票率		
同意	52.1%	59.7%		
不同意	35.2%	40.3%		
還沒決定	9.0%			
未表態	3.7%			

投票率: 估計整體投票率為43.7%,有99萬6233人

會出來投票。

淨得票率:

同意59.7% v.s 不同意40.3%



由此公式計算出之同意票比例為26.1% 與通過門檻的25.0%在抽樣誤差範圍內





 1.將民調結果中,投票意願
 「一定會」權數設為1,「應該會」權數設為0.5,「不會」權數設為0, ,再將計算出的投票率以K值(0.8)進行調整(考量在調查中願意接受訪問的受訪者,其政治參與意願較高)作為投票率估算
 2.將民調結果中,「同意以及不同意」與「投票意願」進行交叉分析重

新算出同意與不同意之淨得票率(假設同意與不同意的投票意願不一致)

				「罷免高雄市長韓國瑜」:同意v.s.不同意			
			同意	不同意	還沒決定	未表態	
總計		805	100.0%	52.1%	35.2%	8.9%	3.7%
投票意願	一定會	351	43.6%	* 1.0 33.1%	9.3%	0.4%	0.8%
	應該會	177	22.0%	*0.5 13.5%	6.8%	1.2%	0.5%
	應該不會	110	13.7%	1.9%	7.4%	3.3%	1.1%
	一定不會	105	13.1%	* 0.8 1.1%	9.5%	1.7%	0.9%
	無明確意見	62	7.7%	2.6%	2.3%	2.3%	0.5%
投票率估計 43.7%			3 1.9%	10.1%	0.8%	0.9%	
淨得票率				75.9%	24.1%		

投票率:

估計整體投票率為43.7%·有99萬6233

人會出來投票。

淨得票率:

同意75.9% v.s 不同意24.1%

同意:(33.1%*1+13.5%*0.5)*0.8=31.9% 不同意:(9.3%*1+6.8%*0.5)*0.8=10.1%

淨同意:31.9%/(31.9%+10.1%)=75.9%

淨不同意:10.1%/(31.9%+10.1%)=24.1%

條件一(同意票大於不同意票): 其中75.9%會投下同意票·24.1%投下不同 意票。















